

수강신청 사용자 매뉴얼 - WEB용

2021. 08. 2.

강릉원주대학교 수강신청

목 차

1. 수강신청시스템 개요	1
1.1) 시스템 개요	1
1.2) 수강신청시스템 로그인	1
1.3) 메인메뉴와 메뉴이동	2
1.4) 팝업차단 및 해제	3
2. 수강신청시스템 특징	4
2.1) 멀티로그인 방지	4
2.2) 멀티 탭 중복 방지	4
2.3) 매크로 방지	4
3. 교과목조회	5
3.1) 교과목조회 > 교과목조회	5
3.1.1) 교과목조회 - 수업계획서	6
3.1.2) 교과목조회 - 수업평가	6
3.2) 교과목조회 > 장바구니조회	7
3.3) 교과목조회 > 수강신청조회	7
4. 장바구니신청	8
4.1) 장바구니신청 > 교과목조회/신청	8
4.2) 장바구니신청 > 장바구니조회/삭제	9
5. 수강 신청	10
5.1) 수강신청 > 장바구니조회/신청	10
5.2) 수강신청 > 개설과목검색 조회/신청	10
5.3) 수강신청 > 수강신청 내역	11
5.4) 수강신청 > 수강신청조회/삭제 > 시간표조회(팝업)	12
5.4) 수강신청 > 수강신청조회/삭제 > 수강내역출력(팝업)	12

1. 수강신청시스템 개요

- 수강신청을 하려는 학생은 홈페이지의 수강신청 배너를 누르거나 웹브라우저에 수강신청 URL을 직접 입력하여 수강신청 로그인 화면으로 접근

1.1) 시스템 개요

- **장바구니신청** : 개설교과목의 정보를 통해 교과목 범위 내에서 인원수 제한 없이 신청(**10과목 제한**)
- **수강신청** : 실질적인 수강신청으로 장바구니 및 개설교과목의 정보를 통해 선착순으로 신청
- **메뉴구성** : 학사일정에 따라 "장바구니신청"과 "수강신청" 기간으로 구분

1.2) 수강신청시스템 로그인

2021학년도 1학기 수강신청 (학부, 대학원)

• 2021학년도 1학기 수강신청기간 : 2021.2.18(목) 10:00 ~ 2.24(수) 18:00

▶ 전공, 교직, 일반선택 교과목

- 전학년 : 2. 18(목) 10:00 ~ 2. 18(목) 18:00
- 전학년 : 2. 19(금) 21:00 ~ 2. 24(수) 18:00

▶ 교양 교과목

- 1, 4학년 : 2. 19(금) 10:00 ~ 13:00
- 2, 3학년 : 2. 19(금) 14:00 ~ 17:00
- 전학년 : 2. 19(금) 18:00 ~ 2. 24(수) 18:00

• 재이수 유의사항

2015년도 이후 입학생(편입생포함)은 교과목 성적등급이 'C+' 이하인 경우 재이수 할 수 있으며, 재이수 교과목의 성적은 'B+' 이하로 취득할 수 있음

• 기타

최초 비밀번호는 엔트넷을 이용하여 반드시 변경하시기 바랍니다.
수강신청 화면에서 본인의 학년을 반드시 확인하여 주시기 바랍니다.

• 문의사항

수강신청 문의 : 소속학과 사무실
사회봉사프로그램 : (강릉)640-2799, (원주)760-8016

로그인

학번을 입력하세요

비밀번호를 입력하세요

[공지내용 다운로드]

수강신청 공고문	학부수강편람(이수안내 자료)
학부수강편람(시간표)	사회봉사프로그램안내
수강신청매뉴얼 PC용	수강신청매뉴얼 모바일용

1) 기본적인 유의사항과 안내사항

: 신규시스템의 대한 유의사항 및 안내사항

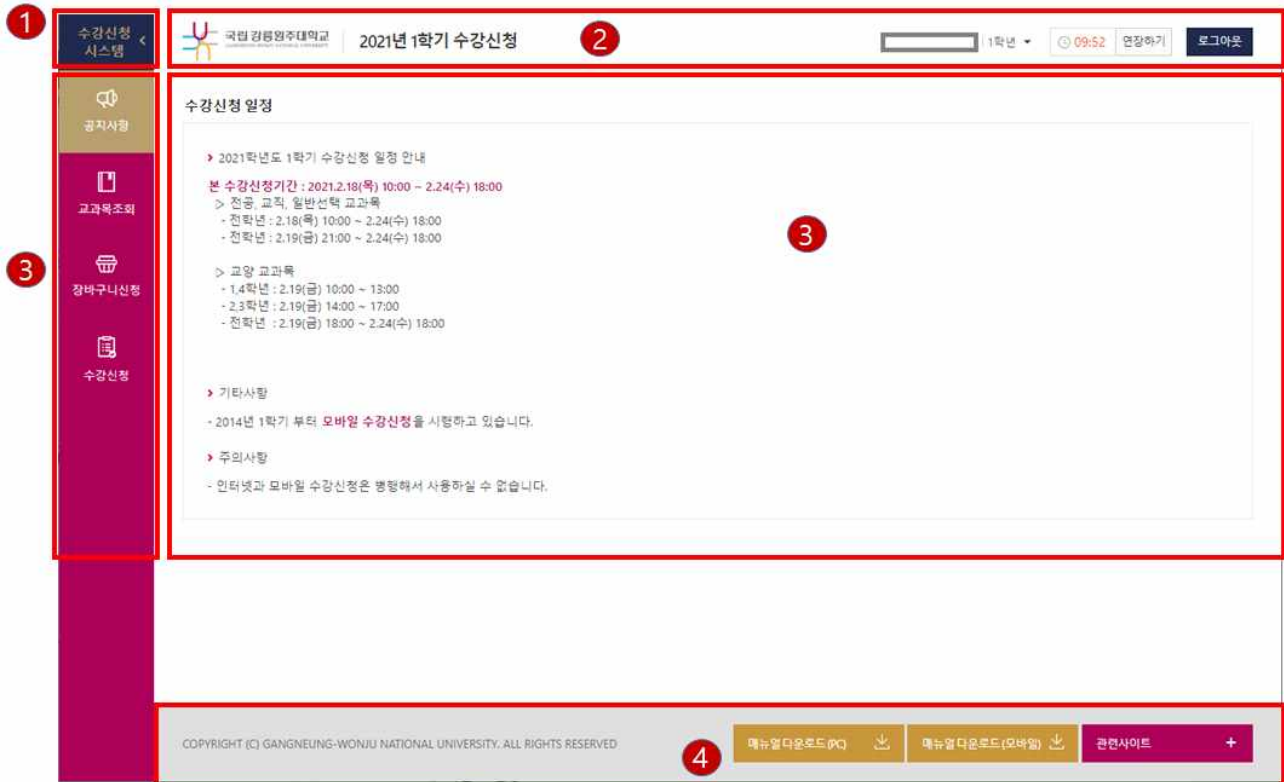
2) 로그인 관련 영역

: 수강신청시스템의 로그인 화면으로 "아이디(학번)"과 "비밀번호"를 입력한 후

로그인 버튼을 클릭하여 정상적으로 로그인이 이루어지면 메인메뉴 "공지사항"으로 이동

3) 공지내용 다운로드 할 수 있는 다운로드 영역

1.3) 메인메뉴와 메뉴이동



1) 왼쪽 메뉴바 없애기

가) "<" 버튼을 클릭하여, 왼쪽 메뉴를 보이게 안보이게 처리함으로써, 사용자의 편의성을 높임

2) 안내 영역

가) 현재 기준년도 학기를 보여준다

나) 이벤트 설명

	로그인 당사자의 개인정보를 레이어 형식으로 보여줌
	<u>어떠한 액션을 취하지 않는다면 10분 후에 자동 로그아웃</u> 됨 세션 타임아웃 시간을 실시간으로 보여줌으로써, 세션 타임관리 가능
	수강신청을 완료 후, 반드시 로그아웃 하여야함 개인정보 보호를 위해 수강신청을 마친 후 반드시 "로그아웃" 을 해주세요

3) contents 영역 : 최초 로그인 시, 공지사항이 보여지며, 왼쪽 메뉴 클릭 시, 해당 영역에서 메뉴 이동

4) footer 영역 : 매뉴얼 다운로드와 관련사이트 정보를 보여준다.

1.4) 팝업차단 및 해제

: 팝업차단 설정이 해제 되지 않았을 경우 **팝업차단을 해제**

팝업차단 해제 방법으로 각각 브라우저에서 현재 사이트의 팝업을 항상 "허용"으로 설정

※ 브라우저별 설정 방법

팝업차단 설정이 해제되지 않았을 경우 팝업차단을 해제

인터넷 익스플로러(IE) : 우측 상단 메뉴 오픈 -> 설정 -> 인터넷옵션 -> 개인정보 ->

팝업차단 체크 해지 또는 사이트 메뉴에 추가

크롬(Chrome) : 우측 상단 메뉴 오픈 -> 설정 -> 설정검색창에 "팝업" 검색 -> 사이트설정 ->

팝업및 디렉션 -> 팝업허용 또는 사이트 추가

파이어폭스(Firefox) : 우측상단 메뉴 오픈 -> 설정 > 개인정보 및 보안 >

팝업 창 차단 체크 해지 또는 예외목록에 등록

팝업 설정 및 해제는 브라우저, 버전별로 방법이 다를 수 있으니

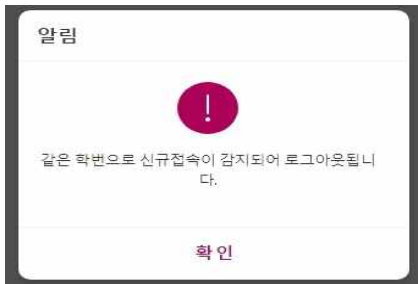
해당 브라우저 공식사이트 또는 검색을 통해 확인 바람

*** 수강신청 프로그램은 클롬과 파이어폭스에 최적화 되어 있음**

2. 수강신청시스템 특징

2.1) 멀티로그인 방지

: 동일한 학번으로 동시에 두 군데 이상의 PC(또는 모바일 수강)에서 로그인을 했을 경우
마지막으로 로그인 한 사용자만 사용 가능하며 나머지는 강제 로그아웃



2.2) 멀티 탭 중복 방지

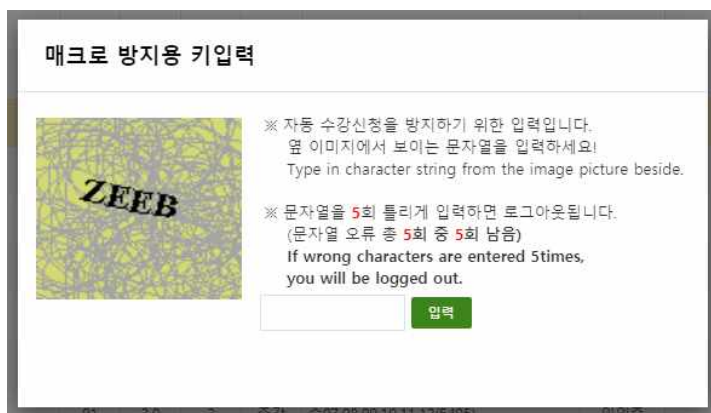
: 같은 브라우저에서 수강신청 화면은 1개만 허용, 멀티 탭 사용이 불가능

※ 주의 : 화면에 아래 문구가 나올 경우 다른 탭이나 창에 수강신청 로그인 화면이 열려있는 상태이니
모든 브라우저 창을 닫고 하나만 접속



2.3) 매크로 방지

: 매크로프로그램 사용으로 인한 시스템 성능저하 방지 및 공정성을 유지하기 위하여 수강신청 저장을
설정한 횟 수 이상을 시도하면 화면에 나타나는 문자열을 입력하고 "입력" 버튼을 누른 후 계속 사용
대소문자를 체크하므로, 반드시 확인



3. 교과목조회 (교과목조회, 장바구니조회, 수강신청조회)

- 로그인 가능기간이 있으므로, 일정 확인 필요

3.1) 교과목조회 > 교과목조회 - 개설된 과목을 상세하게 조회하는 기능

: 교과목조회 > 교과목조회

① 팝업차단 해제
팝업차단 설정이 해제되지 않았을 경우 팝업차단을 해제
인터넷 익스플로러(IE) : 우측 상단 메뉴 오른쪽 > 설정 > 인터넷 옵션 > 개인정보 > 팝업차단 체크 해제 또는 사이트 메뉴에 추가
크롬(Chrome) : 우측 상단 메뉴 오른쪽 > 설정 > 설정검색창에 '팝업' 검색 > 사이트 설정 > 팝업 및 디렉션 > 팝업 허용 또는 사이트 추가
파이어폭스(Firefox) : 우측 상단 메뉴 오른쪽 > 설정 > 개인정보 및 보안 > 팝업 창 차단 체크 해제 또는 예외 목록에 등록
팝업 설정 및 해제는 브라우저 버전별로 방법이 다를 수 있으니 해당 브라우저 공식사이트 또는 검색을 통해 확인 바람

1) 원하는 탭(버튼) 메뉴 선택

가. 교과목 조회 : 기준년도 학기에 개설된 과목을 조회할 수 있는 탭 메뉴
다. 장바구니 조회 : 자신이 신청한 장바구니 내역을 조회할 수 있는 탭 메뉴
라. 수강신청 조회 : 자신이 신청한 수강신청 내역을 출력할 수 있는 탭 메뉴

2) 조회조건 선택

: 원하는 검색조건을 선택 후, 조회버튼을 눌러 결과를 확인한다.

3) 조건에 따른 결과 조회

: 선택된 조건에 해당하는 과목 내역이 조회

단, 조회 메뉴에서는 신청할 수 없음

"수업계획서"와 "수업평가" 버튼으로 수업계획서와 수업평가점수를 확인할 수 있음

팝업이 뜨지 않을 시, 1.4) 팝업차단 및 해제 확인

3.1.1) 교과목조회 - 수업계획서 (팝업) - 공용

: 팝업이 뜨지 않을 시, “팝업차단 및 해제” 참고

2021년 1학기 수강신청 확장형 수업(실험·실습) 계획서

1. 핵심역량

● 6대 핵심역량과의 관련성

창의융합	도전정신	의사소통	배려협력	자기관리	전문역량
10%	10%	20%	10%	10%	40%

증점 핵심역량	교과목과 증점 핵심역량의 연관성 기술
06%	국어사는 고대, 중세, 근대, 현대에 이르는 국어의 발전을 이해하여 국어 문화에 이바지하는 것이 중요하다. 이를 위해서 음운, 문법, 의미에 대한 전문적 능력을 함양해야 한다. 특히 국어의 역사는 음운사, 문법사 등의 하위 부문에 대한 전문 역량을 요구한다.%

2. 교과목 개요

교과목명	강좌번호	수업유형
국어사	101.20201	학점/시수
강의요일	화2~7	입력일자
이수구분	전공필수	2020-08-03 14:33:18.0

담당교수	소속단대	소속학과	성명	연구실	건물명/호실	인문대학 311	전화번호
		국어국문학과	김무림		e-mail	moorim@gwnu.ac.kr	(640)-2109
					면담가능시간	화/수요일 오후 2시~4시	

3. 학습목표

고대, 중세, 근대, 현대 국어를 통시적으로 개관하여 국어 변천의 역사적 원리를 이해한다.

4. 교과목 내용

국어의 역사적 문헌에 나타난 고대, 중세, 근대 국어를 토대로 국어의 역사적 변천 원리를 음운, 문법, 형태, 의미 등에 걸쳐 강의한다.

5. 서스피오 미 서스피오

COPYRIGHT (C) GANGNEUNG-WONJU NATIONAL UNIVERSITY. ALL RIGHTS RESERVED

3.1.2) 교과목조회 - 수업평가 (레이어) - 공용

: 팝업이 뜨지 않을 시, “팝업차단 및 해제” 참고

수업평가 결과

년도	학기	강좌번호	강좌명	교수	분담교수인원	수업평가결과
2019	2	101.20201	국어사	김무림		447

닫기

3.2) 교과목조회 > 장바구니조회 – 장바구니신청 내역을 조회하는 기능

: 교과목조회 > 장바구니조회

자신이 신청한 장바구니 내역을 조회할 수 있다.

교과목조회 장바구니조회 수강신청조회											
장바구니조회											
No	이수구분	영역	강좌번호	강좌명	학점	장바구니인원	제한인원	강의시간	담당교수	캠퍼스	비고
1	전공필수		101.20701	한국현대문학론	3	2	40	수5~7 공5~7	이미림	강릉	
2	전공필수		101.21201	한국문학사	3	2	40	화17~19 수2~4	양문규	강릉	
3	전공필수		101.20201	국어사	3	2	40	화2~7	김무림	강릉	

총 3 건

① 팝업창 해제

팝업창 설정이 해제되지 않았을 경우 팝업창을 해제
 인터넷 익스플로러(IE): 우측 상단 메뉴 오픈 -> 설정 -> 인터넷옵션 -> 개인정보 -> 팝업창 차단 체크 해제 또는 사이트 메뉴에 추가
 크롬(Chrome): 우측 상단 메뉴 오픈 -> 설정 -> 설정검색창에 '팝업' 검색 -> 사이트설정 -> 팝업 및 디렉션 -> 팝업허용 또는 사이트 추가
 파이어폭스(Firefox): 우측 상단 메뉴 오픈 -> 설정 -> 개인정보 및 보안 -> 팝업 창 차단 체크 해제 또는 예외목록에 등록
 팝업 설정 및 해제는 브라우저 버전별 방법이 다를 수 있으니 해당 브라우저 공식사이트 또는 검색을 통해 확인 바람

3.3) 교과목조회 > 수강신청조회 – 수강신청 내역을 조회하는 기능

: 교과목조회 > 수강신청조회

자신이 신청한 수강신청 내역을 조회할 수 있다.

교과목조회 장바구니조회 수강신청조회											
수강신청조회											
No	이수구분	영역	강좌번호	강좌명	학점	수강인원	제한인원	강의시간	담당교수	재이수학기	비고
1	교양교양	문학·예술	010.65801	사회과학 글쓰기	3	1	40	수10~15	김윤정	강릉	비대면(실시간)
2	교양교양	문학·예술	010.47901	인문적상상과표현	3	1	40	수4~9	이현모	강릉	비대면(동영상)

신청확정: 6 | 신청과목: 2

① 팝업창 해제

팝업창 설정이 해제되지 않았을 경우 팝업창을 해제
 인터넷 익스플로러(IE): 우측 상단 메뉴 오픈 -> 설정 -> 인터넷옵션 -> 개인정보 -> 팝업창 차단 체크 해제 또는 사이트 메뉴에 추가
 크롬(Chrome): 우측 상단 메뉴 오픈 -> 설정 -> 설정검색창에 '팝업' 검색 -> 사이트설정 -> 팝업 및 디렉션 -> 팝업허용 또는 사이트 추가
 파이어폭스(Firefox): 우측 상단 메뉴 오픈 -> 설정 -> 개인정보 및 보안 -> 팝업 창 차단 체크 해제 또는 예외목록에 등록
 팝업 설정 및 해제는 브라우저 버전별 방법이 다를 수 있으니 해당 브라우저 공식사이트 또는 검색을 통해 확인 바람

4. 장바구니신청 (장바구니 신청 기간일 경우)

4.1) 장바구니신청 > 교과목조회/신청

1

교과목조회/신청 장바구니조회/삭제 [2과목] (신청가능과목수: 10) 빠른장바구니신청 강좌번호 신청

캠퍼스 ☒ 강릉 ☐ 원주 카테고리 전공 대학 인문대학 학과 국어국문학과 이수구분 전공필수

입력검색 교과목명 또는 과목코드 입력 조회 2

교과목조회 ① 전공

No	신청	이수구분	영역	강좌번호	강좌명	학점	강의시간	장바구니인원	제한인원	캠퍼스	수업유형	비고	수업계획서	수업평가
1	신청	전공필수		101.20201	국어사	3	화2~7	2	40	강릉	비대면(동영상)			
2	신청	전공필수		101.21201	한국문학사II	3	화17~19 수2~4	2	40	강릉	비대면(동영상)	3		
3	신청	전공필수		101.20701	한국현대문학론	3	수5~7 목5~7	2	40	강릉	비대면(동영상)			

« < 1 / 1 > » 총 3건

장바구니 신청을 했다고 해서, 본 수강신청이 되는 것이 아니므로 반드시 장바구니 결과를 확인하고, 장바구니 결과에 따라 정기 수강신청기간에 별도로 수강신청하여야 합니다.
장바구니신청정보는 장바구니신청조회/삭제 탭 [과목] 카운트로 실시간 확인가능하며 자세한 수강신청내역은 수강신청조회/삭제 탭에서 확인하시기 바랍니다.

1) 원하는 탭(버튼) 메뉴 선택

가. 교과목조회/신청 : 개설된 과목을 조회 및 신청할 수 있는 탭 메뉴

나. 장바구니조회/삭제 : 자신이 신청한 장바구니 내역을 조회 및 삭제할 수 있는 탭 메뉴

다. 빠른장바구니신청 : 신청하려는 과목코드와 분반을 알고 있다면, 과목코드와 분반의 입력만으로 신청

2) 조회조건 선택

선택된 조건에 해당하는 과목 내역이 조회

"수업계획서"와 "수업평가" 버튼으로 수업계획서와 수업평가점수를 확인할 수 있음

팝업이 뜨지 않을 시, 1.4) 팝업차단 및 해제 확인

3) 조건에 따른 결과 조회

: 조회된 과목을 대상으로 원하는 과목을 "신청" 버튼을 눌러 수강신청을 완료

*** 장바구니신청은 실제 수강신청 되는 것이 아니며 수강신청 기간에 수강신청을 하여야 수강신청이 완료됨.**

4.2) 장바구니신청 > 장바구니조회/삭제

: 자신의 장바구니 신청 내역을 조회하며, 순서 저장 및 삭제를 할 수 있다.

1

2

3

※ Drag & Drop -> 장바구니 순서 정렬 -> "순서저장" 버튼 클릭 -> 순서설정 완료

순서저장 총: 2 건

No	이수구분	영역	강좌번호	강좌명	학점	강의시간	장바구니인원	제한인원	담당교수	캠퍼스	비고	삭제
1	교직		000.20801	교육봉사활동	2	금0~3	1	100	채수은	강릉		삭제
2	군형고양	정치경제	010.26301	정치와 사회생활	3	월2~7	1	40	이이범	강릉		삭제

① 순서정렬 후 "순서저장" 버튼을 클릭해야 최종 반영됩니다.

② 수강신청 메뉴에서 설정된 순서로 장바구니 내역이 조회됩니다.

1) 원하는 탭(버튼) 메뉴 선택

가. 개설과목 조회/신청 : 개설된 과목을 조회 및 신청할 수 있는 탭 메뉴

나. 장바구니조회/삭제 : 자신이 신청한 장바구니 신청 내역을 조회 및 삭제할 수 있는 탭 메뉴

다. 빠른장바구니신청 : 신청하려는 과목코드와 분반을 알고 있다면, 과목코드와 분반의 입력만으로 신청

2) 순서저장

: 수강신청 메뉴에서 설정된 순서로 장바구니내역이 조회되어, 원하는 과목을 빠르게 수강신청 할 수 있다.

가. 방법

: 원하는 Row를 클릭하고 있는 상태에서 Drag & Drop으로 원하는 순서로 정렬을 하고, 순서 저장하여 완료
순서저장 버튼을 눌러 저장하지 않으면, 반영되지 않음

3) 조건에 따른 결과 조회

: 조회된 내역을 대상으로 원하는 과목을 "삭제" 버튼을 눌러 수강취소를 완료

5. 수강 신청 (수강 신청 기간일 경우)

5.1) 수강신청 > 장바구니조회/신청

: 장바구니신청 기간에 신청한 신청내역이 먼저 보이게 되며, 원하는 과목을 "신청" 버튼을 눌러 신청이 가능하다
장바구니신청 내역에서 수강신청을 마친 과목은 "신청완료"라고 변경되어, 신청된 과목을 확인할 수 있다.

1

장바구니조회/신청 교과목조회/신청 수강신청조회/삭제 [17학점 | 6과목] 빠른수강신청 강좌번호 신청

장바구니 조회/신청 새로고침 총: 6 건

정렬	신청	이수구분	영역	강좌번호	강좌명	학점	강의시간	수강인원	제한인원	담당교수	캠퍼스	비고
1	신청	균형교양	자연과학	010.45201	생명의이해	2	화4~7	0	40	이창호	강릉	
2	신청완료	전공필수		101.20701	한국현대문학론	3	수5~7 금5~7	0	40	이미림	강릉	
3	신청완료	전공필수		101.21201	한국문학사II	3	화17~19 수2~4	0	40	양문규	강릉	
4	신청	균형교양	문학·예술	070.04602	스포츠와예술의 만남	3	수2~7	0	40	김국화	강릉	
5	신청	특별교양	체험중심 인성함양	010.58401	리틀과 바디 이미지 메이킹	2	화16~19	0	30	민현주	강릉	
6	신청	균형교양	문학·예술	010.44102	영어와세계	3	수2~7	0	40	김남주	강릉	

수강신청정보는 수강신청조회/삭제 탭 [학점 | 과목] 카운트로 실시간 확인가능하며 자세한 수강신청내역은 수강신청조회/삭제 탭에서 확인하시기 바랍니다.

1) 장바구니조회/신청 탭 선택(최초 페이지 로드 시 선택되어 있음)

2) 빠른수강신청 : 신청하려는 과목코드와 분반을 알고 있다면, 과목코드와 분반의 입력만으로 신청

5.2) 수강신청 > 개설과목검색 조회/신청

: 장바구니신청을 하지 않았거나, 인원이 찔거나 등 장바구니신청이 더 이상 어려운 경우

1

장바구니조회/신청 교과목조회/신청 수강신청조회/삭제 [17학점 | 6과목] 빠른수강신청 강좌번호 신청

캠퍼스 ☒ 강릉 ☐ 원주 카테고리 전공 대학 사회과학대학 학과 회계학과 이수구분 전공선택

입력검색 교과목명 또는 과목코드 입력 조회

2

교과목조회 ① 전공

No	신청	이수구분	영역	강좌번호	강좌명	학점	강의시간	수강인원	제한인원	캠퍼스	수업유형	비고	수업계획서	수업평가
1	신청	전공선택		303.32401	관리회계사려연구	3	화17~19 수11~13	0	40	강릉	비대면(동영상)		[a]	[a]
2	신청	전공선택		302.20201	마케팅론	3	화14~16 목14~16	0	40	강릉	비대면(동영상)		[a]	[a]
3	신청	전공선택		304.20101	무역학원론	3	금4~9	0	40	강릉	비대면(실시간)		[a]	[a]
4	신청	전공선택		303.21801	인적자원관리	3	월5~7 목5~7	0	40	강릉	비대면(동영상)		[a]	[a]
5	신청	전공선택		302.30502	재무관리	3	화2~4 수2~4	0	40	강릉	비대면(동영상)		[a]	[a]
6	신청	전공선택		303.32301	재무회계사려연구	3	화11~13 목11~13	0	40	강릉	비대면(실시간)		[a]	[a]
7	신청	전공선택		303.31101	회계정보시스템	3	화14~16 목14~16	0	28	강릉	비대면(동영상)		[a]	[a]
8	신청	전공선택		303.41901	회계진로탐색	3	월14~16 수14~16	0	20	강릉	비대면(동영상)		[a]	[a]
9	신청	전공선택		303.41001	회계학세미나	3	화5~7 목11~13	0	40	강릉	비대면(동영상)		[a]	[a]

1 / 1 총 9건

수강신청정보는 수강신청조회/삭제 탭 [학점 | 과목] 카운트로 실시간 확인가능하며 자세한 수강신청내역은 수강신청조회/삭제 탭에서 확인하시기 바랍니다.

1) 교과목조회/신청 탭 메뉴 클릭

: 교과목 검색 후 신청

해당 탭 메뉴는 보통 다음과 같은 이유로 사용

장바구니수강신청 기간에 신청하지 않은 경우

장바구니신청을 했지만, 수강신청 기간에 인원이나 다른 제약에 걸려서 신청하지 못하는 경우

장바구니신청 과목과 다른 과목을 신청하는 경우

빠른수강신청 : 신청하려는 과목코드와 분반을 알고 있다면, 과목코드와 분반의 입력만으로 신청

2) 조회조건 선택

선택된 조건에 해당하는 과목 내역이 조회

"수업계획서"와 "수업평가" 버튼으로 수업계획서와 수업평가점수를 확인할 수 있음

팝업이 뜨지 않을 시, 1.4) 팝업차단 및 해제 확인

3) 조건에 따른 결과 조회

: 조회된 과목을 대상으로 원하는 과목을 "신청" 버튼을 눌러 수강신청을 완료

5.3) 수강신청 > 수강신청 내역

: 자신의 수강신청 내역을 조회하며, 삭제를 할 수 있다.

① 팝업차단 해제
팝업차단 설정이 해제되지 않았을 경우 팝업창을 해제
인터넷 익스플로러(IE) : 우측 상단 메뉴 오른쪽 >> 설정 >> 인터넷옵션 >> 개인정보 >> 팝업차단 체크 해제 또는 사이트 메뉴에 추가
크롬(Chrome) : 우측 상단 메뉴 오른쪽 >> 설정 >> 설정검색창에 "팝업" 검색 >> 사이트설정 >> 팝업 >> 팝업 차단 해제 또는 사이트 추가
파이어폭스(Firefox) : 우측 상단 메뉴 오른쪽 >> 설정 >> 개인정보 및 보안 >> 팝업 차단 체크 해제 또는 개인정보 >> 팝업
팝업 설정 및 해제는 브라우저, 버전별로 방법이 다를 수 있으나 해당 브라우저 공식사이트 또는 검색을 통해 확인 바람

1) 수강신청조회/삭제 탭 메뉴 클릭

2) 빠른수강신청 : 신청하려는 과목코드와 분반을 알고 있다면, 과목코드와 분반의 입력만으로 신청

3) 조건에 따른 결과 조회

: 조회된 내역을 대상으로 원하는 과목을 "삭제" 버튼을 눌러 수강취소를 완료

5.4) 수강신청 > 수강신청조회/삭제 > 시간표조회(팝업)

: 자신의 수강신청 내역을 시간표로 조회한다.

2021년 1학기 수강신청 강의시간표 인쇄하기 ×

출력일 : 2021-01-28 23:54

교시	시간	월	화	수	목	금	토
0교시	08:00-08:30						
1교시	08:30-09:00						
2교시	09:00-09:30						
3교시	09:30-10:00						
4교시	10:00-10:30						
5교시	10:30-11:00						
6교시	11:00-11:30						
7교시	11:30-12:00						
8교시	12:00-12:30						
9교시	12:30-13:00						
10교시	13:00-13:30						
11교시	13:30-14:00						
12교시	14:00-14:30						
13교시	14:30-15:00						
14교시	15:00-15:30						
15교시	15:30-16:00						
16교시	16:00-16:30						
17교시	16:30-17:00						
18교시	17:00-17:30						

5.4) 수강신청 > 수강신청조회/삭제 > 수강내역출력(팝업)

: 자신의 수강신청 내역을 출력한다.

2021학년도 1학기 수강신청 확인서 인쇄하기 ×

출력일 : 2021-01-28 23:57

학과	학번	성명	본인확인	학과장
국어국문학과			(인)	(인)

교과구분	교과목번호	강좌번호	재이수학기	학점	교과목명	담당교수	비고
전공필수	101.207	101.20701		3	한국현대문학론	이미림	강릉
전공필수	101.212	101.21201		3	한국문학사II	양문규	강릉
교직	000.202	000.20202		2	교육철학및교육사	권순영	강릉
기초교양	010.145	010.14502		3	영어II	황금희	강릉
균형교양	010.289	010.28901		3	러시아의문화II	김영식	강릉
균형교양	010.332	010.33202		3	바다의 이해	이충일	강릉

총 신청학점 : 17.0학점